



GUIDE **USAGERS**

ANNEXE REAAP bilan

Espace en ligne pour l'accès
aux aides en action sociale

Novembre 2021

Lexique : à lire avant de commencer

Dans ce présent guide :

- Point de vigilance, éléments à lire attentivement
- Téléservice : BILAN REAAP



Dans la plateforme ELANCaf :

- Cliquer sur « Précédent » pour revenir à la page précédente
 - Cliquer sur « Suivant » pour passer à la page suivante
Les données seront automatiquement enregistrées
 - Cliquer sur « enregistrer » pour quitter le dossier en enregistrant la saisie
 - Champ obligatoire : *
- Si le champ n'est pas complété, vous ne pourrez pas continuer votre saisie ni transmettre votre demande.

⌂ Précédent

Suivant ⌂

✓ Enregistrer

Comment renseigner le BILAN REAAP 2021 ?

① Accéder à la *plateforme ELAN Caf* directement via l'adresse url du site:

<https://elan.caf.fr/aides>



Votre espace personnel s'affiche

Espace personnel

Votre espace personnel : un accès rapide à votre tiers (gestionnaire), vos demandes de financement par thématique, vos fils de discussion

Mes informations

ESPACE DES 2 RIVES
393176391 00018
Association

Espace des 2 rives
4 place de la fraternité
27590 PITRES

Modifié le 17 mars 2021 [Éditer](#)

Mes services

Mes demandes d'aide

Déposer une demande d'aide
Suivre mes demandes d'aide ou reprendre une saisie en cours
Accéder à mes...

Mes justifications

☒ Suivre mes demandes à justifier 1

Le bilan à renseigner est disponible dans « **Mes justifications** »

Cliquez sur « **Suivre mes demandes à justifier** »

Accédez au dossier bilan

3 Cliquez sur « accédez au compte rendu financier »

Mes demandes à justifier

Veuillez trouver ci-dessous l'intégralité de vos demandes à justifier. Une fois justifiées, vous pourrez les retrouver dans le suivi des demandes.

Rechercher...

Statut : Recherche par statut... Téléservice : Recherche par téléservice... Exercice : Non filtré

PARENTALITE : Demande de Financement action REAAP - ESPACE DE VIE SOCIALE LE TEMPS DES FAMILLES (00002987)

Crée le 26 février 2021 à 11:47:52
Déposée le 10 mars 2021 à 16:44:27

Justification

Demandée le 5 novembre 2021 à 16:04:39

A justifier

Suivi de la demande d'aide

En appuyant sur cette zone vous accédez à votre demande de financement PARENTALITE à justifier

4

Mes demandes à justifier

Veuillez trouver ci-dessous l'intégralité de vos demandes à justifier. Une fois justifiées, vous pourrez les retrouver dans le suivi des demandes.

Rechercher...

Statut : Recherche par statut... Téléservice : Recherche par téléservice... Exercice : Non filtré

PARENTALITE : Demande de Financement action REAAP - E TEMPS DES FAMILLES (00002987)

Crée le 26 février 2021 à 11:47:52
Déposée le 10 mars 2021 à 16:44:27

Justification

Demandée le 5 novembre 2021 à 16:04:39

A justifier

Démarrer le dépôt d'un compte-rendu financier

Pour démarrer la complétude de votre bilan d'action

Mes demandes à justifier

Veuillez trouver ci-dessous l'intégralité de vos demandes à justifier. Une fois justifiées, vous pourrez les retrouver dans le suivi des demandes.

Rechercher...

Statut : Recherche par statut... Téléservice : Recherche par téléservice... Exercice : Non filtré

PARENTALITE : Demande de Financement action REAAP - ESPAC

TEMPS DES FAMILLES (00002987)

Crée le 26 février 2021 à 11:47:52
Déposée le 10 mars 2021 à 16:44:27

Justification

Demandée le 5 novembre 2021 à 16:04:39

A justifier

Démarrer le dépôt d'une justification d'action non réalisée

Pour démarrer le dépôt d'une justification d'une action non réalisée

Dossier de Bilan

5 Renseigner les informations de réalisation du projet Reaap

The screenshot shows the 'Informations de réalisation' step (Step 1) of a four-step process. The steps are: 1. Informations de réalisation, 2. Tableau de synthèse, 3. Pièces, and 4. Récapitulatif. The current step is titled 'Informations de réalisation' and includes a 'Précédent' button on the left and a 'Suivant' button on the right. The main content area is divided into two sections: 'Identification de la demande' and 'Bilan qualitatif de l'action'. The 'Identification de la demande' section contains a text input field with the value 'PARENTALITE : Demande de financement action REAAP - ESPACE DE VIE SOCIALE LE TEMPS DES FAMILLES' and a 'Référence administrative : 00002987'.

The screenshot shows the 'Bilan de réalisation du projet REAAP : Demande de Financement action REAAP' step. It includes a 'Précédent' button on the left and a 'Suivant' button on the right. The main content area is divided into two sections: 'Description opérationnelle du projet' and 'Identification du projet parentalité de la structure'. The 'Identification du projet parentalité de la structure' section contains a text input field with the label 'Intitulé du projet parentalité *'. A callout box points to this field with the text: 'déposé une demande de financement pour une seule action indiquez ici l'intitulé de l'action'. A lightbulb emoji is located to the right of the input field.

Renseigner la zone concernée sur la réalisation des objectifs

Description : bilan de réalisation du projet Reaap

• Informations sur la structure porteuse du projet

Nom de la structure *

N° de voie

Complement N° de voie

Type de voie *

Renseignez les informations sur la structure qui porte le projet

• Nombre d'actions REAAP financé et à justifier

Nombre d'actions REAAP financé et à justifier ? *

Merci de saisir un nombre d'action compris entre 1 et 5

Renseignez les nombre d'action à justifier

• Bilan de l'action 1

• Objectif de l'action

Intitulé de l'action *

Les objectifs opérationnels de l'action sont-ils atteints ? * ☐ Oui ☐ Non

Quels sont les écarts avec le prévisionnel ? *

Renseignez toutes les informations et précisez s'il y a lieu les des écarts entre le prévisionnel et le réel et « précisez les raisons »

Description : bilan de réalisation du projet Reaap

• **Public concerné**

Nombre total de participants à l'action *

Nombre total de parents différents ayant participé à l'action *

Nombre total d'enfants différents ayant participé à l'action *

Nombre total de familles différentes ayant participé à l'action *

Les populations concernées résident-elles principalement dans des quartiers prioritaires de la politique de la ville *

☐ Oui ☐ Non

• **Moyens humains mobilisés sur l'action**

Nombre d'intervenants salariés *

Nombre d'intervenants bénévoles *

Nombre d'intervenants prestataires *

Existe-t-il des écarts entre le prévisionnel et le réel, concernant les moyens humains ? *

☐ Oui ☐ Non

• **Evaluation de l'action**

Quels indicateurs de mesure d'évaluations avez-vous utilisé ? *

Indiquez les résultats de l'évaluation au regard des indicateurs de mesure retenus *

Quel bilan général tirez-vous de votre action *

Renseignez toutes les **informations** du **téléservice**

Compte rendu financier du bilan Reaap

■ DEPENSES

Compte de résultat du projet REAAP : Demande de Financement action REAAP

Précédent

Cliquez sur onglet Dépenses

Suivant

Dépenses

Recettes

Synthèse

Dépenses

	Coût prévu (en €)	Montant réalisé (en €)	% de réalisation
60 - ACHATS	3 424,00	3 303,00	
Prestations de services	0,00	<input type="text" value="0,00 €"/>	-
Achats matières et fournitures Action 1	871,00	<input type="text" value="800,00 €"/>	92 %
Achats matières et fournitures Action 2	1 503,00	<input type="text" value="1 503,00 €"/>	100 %
Achats matières et fournitures Action 3	450,00	<input type="text" value="300,00 €"/>	67 %
Achats matières et fournitures Action 4	0,00	<input type="text" value="0,00 €"/>	-
Achats matières et fournitures Action 5		<input type="text" value="€"/>	-

Cette Colonne reporte automatiquement les dépenses du budget prévisionnel du projet .

Pour cette colonne renseignez les dépenses réelles du projet Reaap

Le % de réalisation s'affiche automatiquement

Compte rendu financier du bilan Reaap

■ RECETTES

 **Compte de résultat du projet REAAP : Demande de Financement action REAAP**

Précédent

Cliquez sur onglet Recettes

Suivant

Dépenses

Recettes

Synthèse

● Recettes

	Financement prévu (en €)	Montant réalisé (en €)	% de réalisation
70 - VENTE DE PRODUITS FINIS, DE MARCHANDISES, PRESTATIONS DE SERVICES	5 637,00	0,00	
Autres financements CAF	4 356,00	<input type="text" value="0,00 €"/>	<input type="text" value="0 %"/>
Participation familiale	1 161,00	<input type="text" value="0,00 €"/>	<input type="text" value="0 %"/>
Autres Financement	120,00	<input type="text" value="0,00 €"/>	<input type="text" value="0 %"/>
74 - SUBVENTIONS D'EXPLOITATION	10 622,00	522,00	
Etat : préciser le(s) ministère(s) (CGET,...)	0,00		
Subvention REAAP CAF	9 522,00		

Cette Colonne reporte automatiquement les recettes du budget prévisionnel du projet .

Pour cette colonne renseignez **les recettes réelles du projet Reaap**

Le % de réalisation s'affiche automatiquement

Compte rendu financier du bilan Reaap

■ SYNTHÈSES

Cliquez sur onglet
Recettes

Dépenses

Recettes

Synthèse

● Synthèse

Total de dépenses


Prévues

38 188,00 €

Réalisées

36 650,00 €

Compléments précisions dépenses

 Alerte sur le déficit
ou l'excédent du
financement
Reaap

⚠ Il y a un déficit de 5 038,90 € par rapport à vos recettes.

Total de recettes

Prévues


38 188,00 €

Réalisées

31 611,10 €

Compléments précisions recettes

Pièces justificatives

 **Pièces**

[⏪ Précédent](#)[Suivant ⏩](#)

Veuillez ajouter les pièces liées à la justification

Vous pouvez déposer des documents avec les extensions suivantes:
pdf, doc, docx, xls,xlsx, png, jpg, jpeg avec une taille maximale de 5Mo par document


✓ Compte de résultat du projet

Ajouter

✓ Autres pièces

Joindre toute autre pièce que vous jugerez utile de porter à notre connaissance

Ajouter



Si vous avez des outils concernant la mesure de l'assiduité ou de la progression de l'enfant, merci de bien vouloir les joindre.

Veuillez passer à la page de récapitulatif pour terminer votre justification

[⏪ Précédent](#)

[✓ Enregistrer](#)[Suivant ⏩](#)

Vous enregistrez et cliquez sur
« Suivant »

Récapitulatif de la demande et Attestation sur l'honneur

Récapitulatif

⏪ Précédent

Transmettre

Veuillez relire vos déclarations dans le « Récapitulatif des informations saisies » et rester sur l'honneur et d'appuyer sur le bouton « TRANSMETTRE ». Une fois transmise votre déclaration ne sera plus modifiable

Récapitulatif des informations saisies

Attestation sur l'honneur*

Vous pouvez télécharger le modèle ici

Une fois la justification transmise, vous ne pourrez plus la modifier

⏪ Précédent

Déposer un nouveau document

Ajouter

Transmettre

Téléchargez le récapitulatif des informations saisies

Téléchargez l'attestation sur l'honneur – Renseignez et l'enregistrez sur votre PC puis ajoutez ET Transmettre

ELAN Caf

ATTESTATION SUR L'HONNEUR

Si la signature n'est pas le représentant légal de l'association, merci de joindre le pouvoir lui permettant d'engager celle-ci.

Je soussigné(e),

Nom et prénom

Représentant(e) légal(e) de l'association, [de la commune], [de la Collectivité territoriale],

Certifie, exactes les informations du présent bilan d'action et compte rendu financier,

Bilan "Contrat local d'accompagnement à la scolarité"

Confirmation

Votre justification a bien été transmise

Récapitulatif de la justification.pdf

Vous pourrez la retrouver et suivre son avancement dans **votre espace personnel**

Terminer

Cliquez sur Terminer